



# 兰州大学网络教学平台

## 教学督导平台操作指南 (模拟学生身份登陆) 》 (手机端)

# 模拟学生的角色进入课程查看课程进行情况

在手机或平板上下载“学习通”APP

## 相关说明

目前教师主要采用的教学形式有：

**主题讨论：**授课教师按照教学安排上传课件（PPT、教学视频等），组织学生在规定时间内自学，定时发布线上主题讨论，引导学生参与讨论，及时回复学生在讨论区提出的各种疑难问题。

**速课教学：**授课教师可采用网络教学平台手机端APP“学习通”的速课功能，边讲授边播放PPT进行录制，将录制完成的速课通过课程共享给学生，学生可在学习课件的同时聆听教师讲解。

**录屏或录播教学：**授课教师利用录屏或录播软件录制课件讲述视频，上传至网络教学平台线上课程章节内容，供学生进行学习，对于上传的内容可根据教学进度控制开放进度。

**线上直播：**网络条件允许的授课教师可采用网络教学平台的网络直播功能（超星直播客户端或学习通课堂互动中的直播）进行线上直播教学，直播时间须与课表时间一致，以保障所有学生都能参与。直播课程视频应上传或保存到网络教学平台供学生回看。

**教学辅助：**授课教师可通过QQ群、微信群、钉钉、视频会议系统等方式开展辅助教学活动。

很多教师会将多平台、多种通讯手段结合起来开展教学活动，这些教学记录并没有体现在网络教学平台中。

## 相关提示

### 一、系统登录高峰可能出现拥堵：

2月24日以来全国各地大部分高校同时开学，各大网络教学平台在每日上课**8:30**、**14:30**登录高峰期可能出现登录限流，如遇到限流，可错峰**10-20**分钟登录。

### 二、网络线上教学的灵活性：

网络教学比较灵活，有的教师会以日或周发布教学任务，引导学生自学，在上课时间进行答疑或者讨论，有的教师会在上课时间进行直播，可以通过查看教师发布的学习和课程通知，了解教师的教学安排，提供的教学日历安排供参考。

## 下载【学习通】



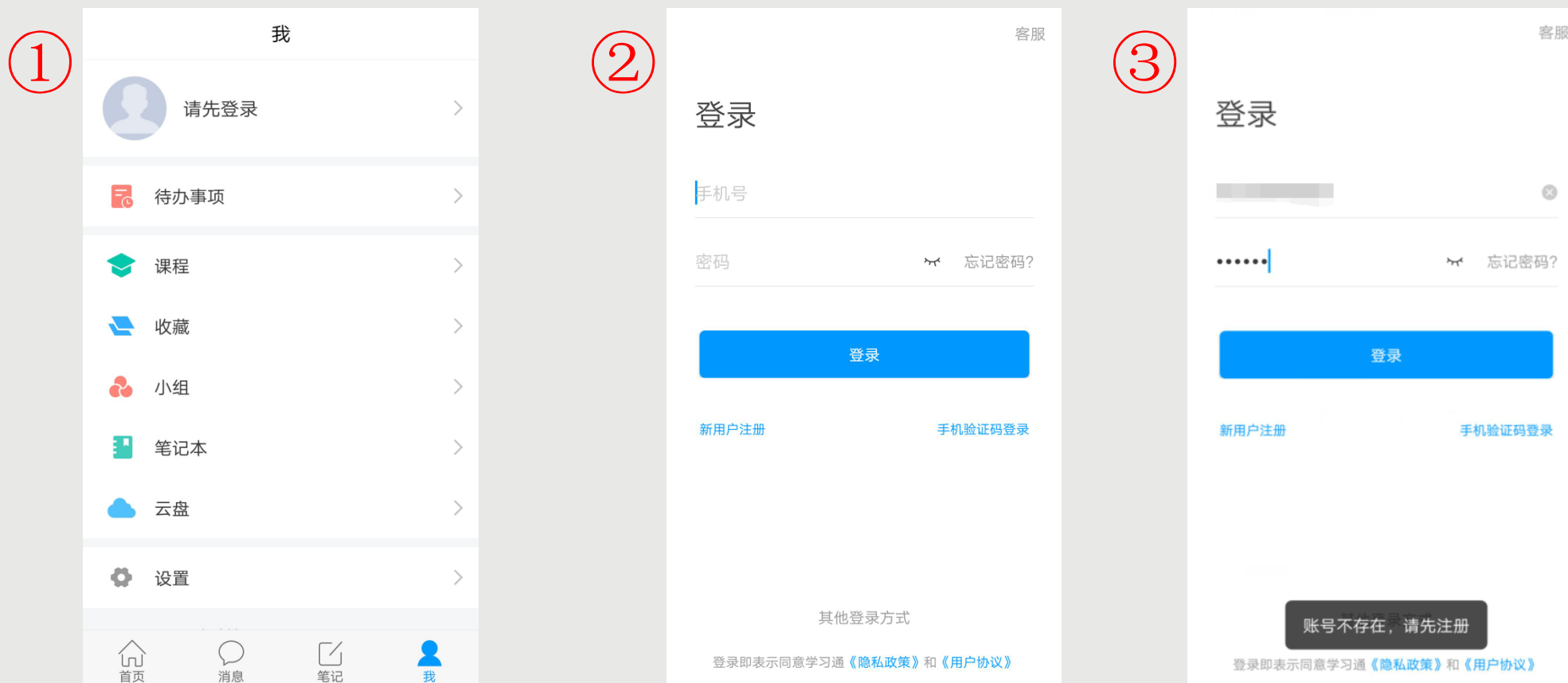
### 手机端或者平板学习需要下载安装【学习通】客户端

建议下载最新的超星【学习通】版本客户端，app下载方法可通过“应用商店/appstore”里搜索【学习通】（建议卸载当前老版本），也可网页输入下载地址：

<https://app.chaoxing.com>进行下载，下载安装成功后请用新版的客户端登录您的账号。平板学习也需要下载【学习通】APP，建议您在应用商店搜索【超星学习通】下载，软件图标为左图所示中心图案。

注意：Android系统（应用宝不合作）下载安装时若提示“未知应用来源”，请确认继续安装；iOS系统用户安装时若提示“未受信任的企业级开发者”，请进入设置-通用-描述文件，选择信任Beijing Shiji Chaoxing Information Technology Development Co., Ltd.。

# 注册登录（登录）



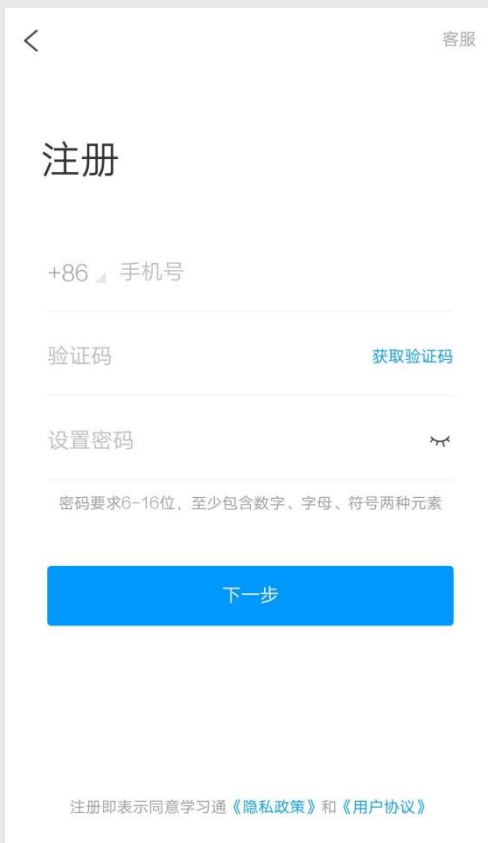
点击【我】-【请先登录】，进入登录页面，如果您之前已经有使用手机号注册过，直接在输入【手机号】的地方输入手机号，然后输入【密码】，点击【登录】即可。如果您忘记密码，点击密码后面的【忘记密码】，通过手机号【获取验证码】的方式重置密码。或者点击【手机验证码登录】，直接通过手机号获取验证码登录。

如果您输入手机号和密码，点击登录，提示【账号不存在，请先注册】，证明您该手机号未注册过。您可以点击【新用户注册】或者【手机验证码登录】进行注册登录。

# 注册登录（注册）

①

点击【新用户注册】



验证码一般为4位数，有效期为30分钟。

密码要求6-16位，至少包含数字、字母、符号两种元素

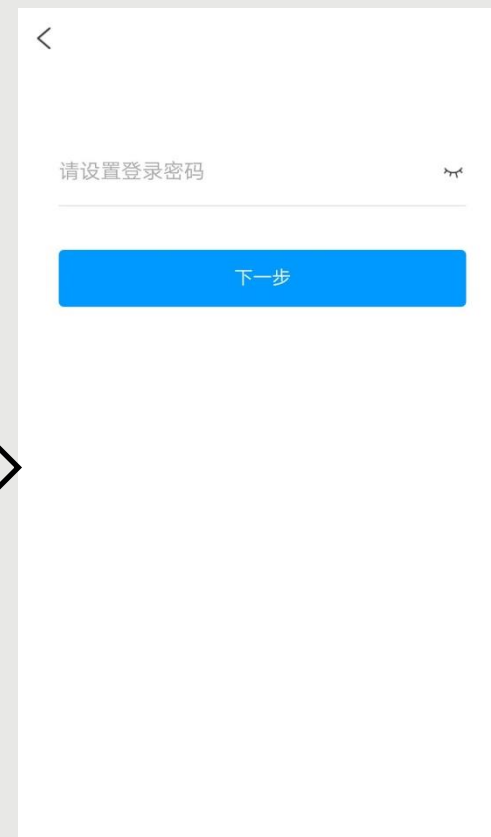

②

点击【手机验证码登录】



③

如果手机号之前注册过，点击【登录】会直接登录成功，不会出现该页面

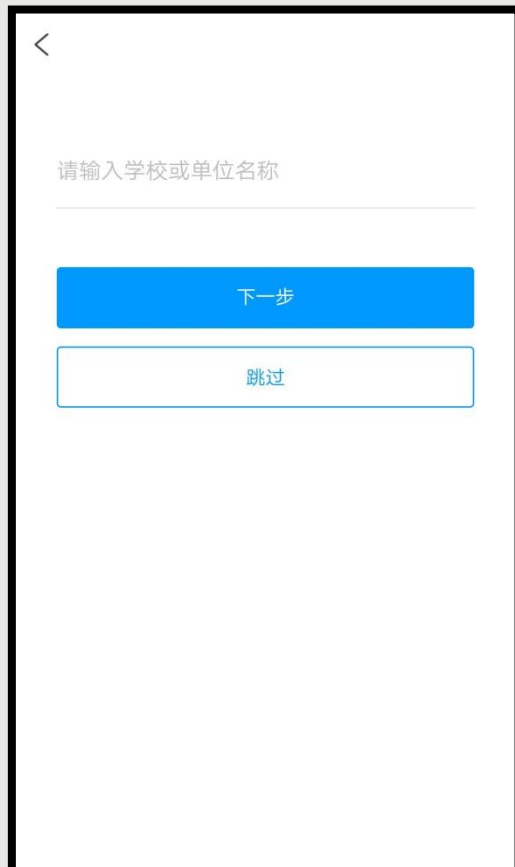


◆若点击【新用户注册】，在出现的【注册】页面，按照提示输入手机号，获取验证码，并设置密码，然后点击【下一步】进入输入您的学校或单位名称的页面。

◆若点击【手机验证码登录】，在出现的页面上，按照提示输入手机号，获取验证码，点击【登录】，然后设置登录密码（未注册过），点击【下一步】进入输入您的学校或单位名称的页面。

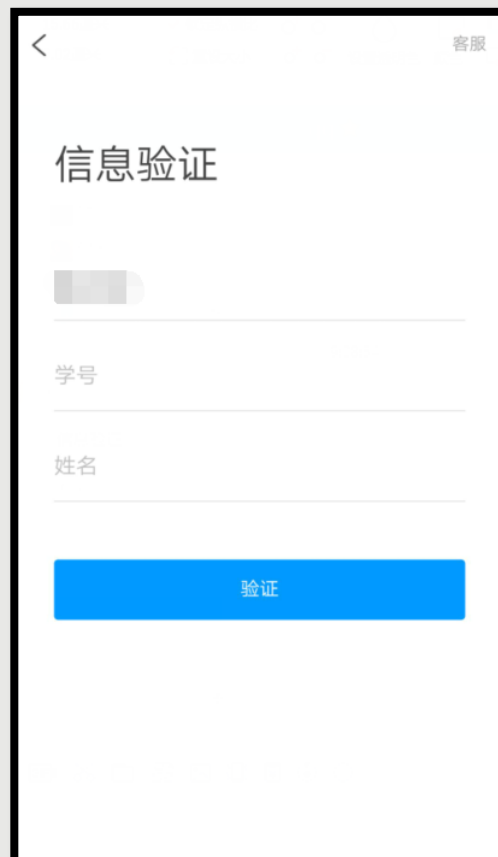
# 注册登录

① 学校名称输入【兰州大学】



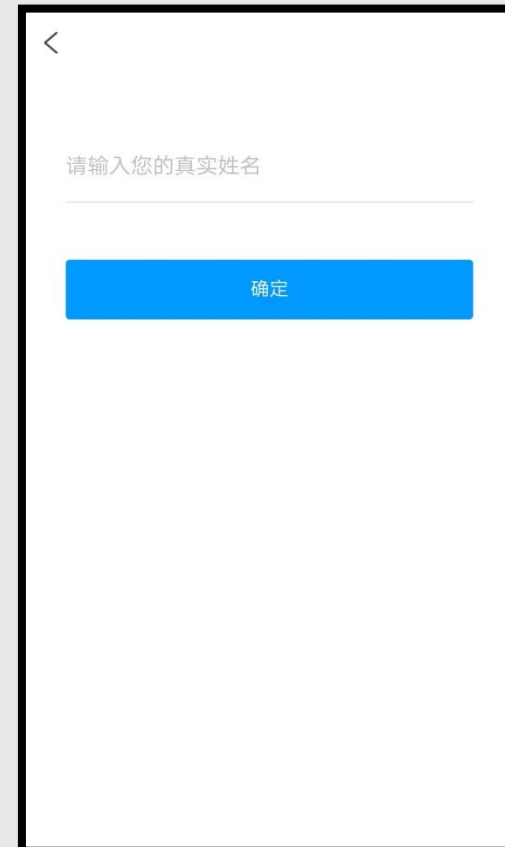
Mobile app registration screen 1: School name input. The screen shows a back arrow at the top left. Below it is a text input field with the placeholder "请输入学校或单位名称". At the bottom, there are two buttons: a blue "下一步" (Next Step) button and a white "跳过" (Skip) button with a blue border.

② 学号输入您的【校园卡号】



Mobile app registration screen 2: Information verification. The screen shows a back arrow at the top left and a "客服" (Customer Service) link at the top right. The title "信息验证" (Information Verification) is centered. Below the title is a progress indicator (a bar with three segments, the second is filled). There are two text input fields: "学号" (Student ID) and "姓名" (Name). At the bottom is a blue "验证" (Verify) button.

③ 姓名输入您的【真实姓名】



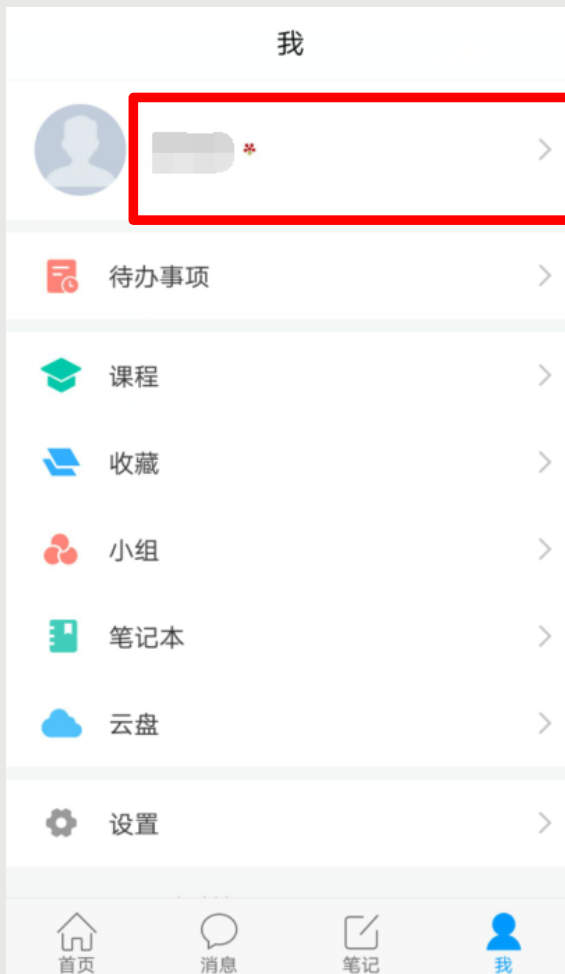
Mobile app registration screen 3: Real name input. The screen shows a back arrow at the top left. Below it is a text input field with the placeholder "请输入您的真实姓名". At the bottom is a blue "确定" (Confirm) button.

在输入学校或单位名称界面，输入“兰州大学”，然后在出现输入姓名的界面，【输入您的真实姓名】和学号（校园卡号），点击【确定】即可注册并登录成功。

注意：必须为真实姓名，否则无法绑定学号



# 学校/单位认证



注意：  
单位认证时一定要多次检查自己输入的学校名称和账号。

登录以后点击【我】先查看一下您的姓名等信息是否正确。如果您之前填写学校或单位名称页面跳过了，现在想要进行认证，您可以点击头像旁边的【>】，点击【学号/工号】进行认证，【学校/单位】填写您的学校名称，【学号/工号】一栏填写您学校通知的账号。

# 查看课程（已经筛选部分课程添加到课程库中）

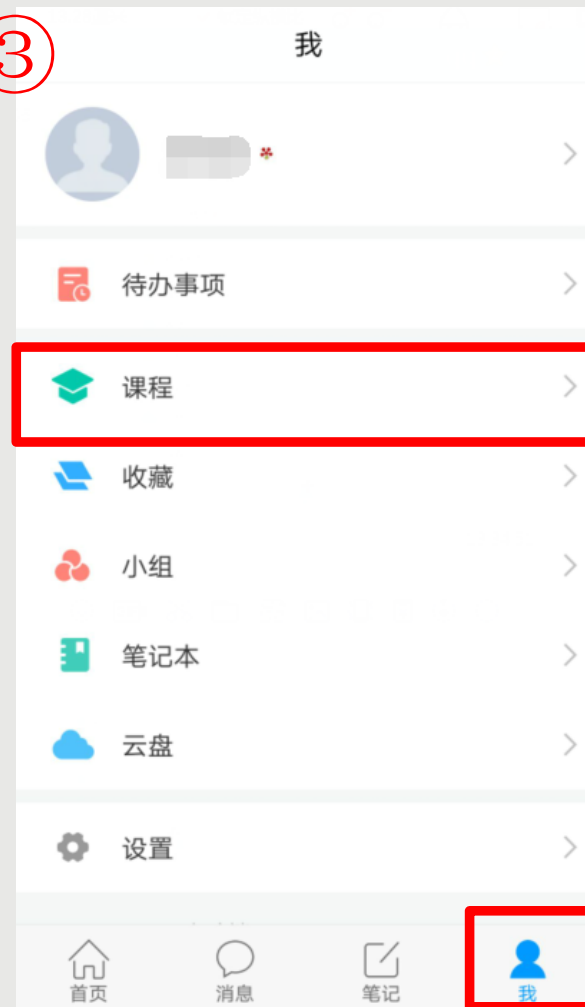
①



②



③



点击【确定】以后，您返回页面，再点击头像进入【账号管理】查看，显示您的学校、学号，而且后面没有【未认证】三个字，即为认证成功，然后您可以点击【我】-【课程】或者【首页】-【课程】进入查看您账号下的课程进行学习，一定不要忘了从【最近使用】或者【常用】里进入，否则不记录学习轨迹。

# 查看课程任务通知

## 查看学习通知



## 查看作业通知



点击【任务】以后，可以看到教师发布的学习任务通知，如学习通知、作业通知、直播通知、考试通知等，每个老师发布的内容都不一样（您只能查看加入课程时间点之后老师所发布的内容）

# 查看课程讨论情况

## 查看课程讨论

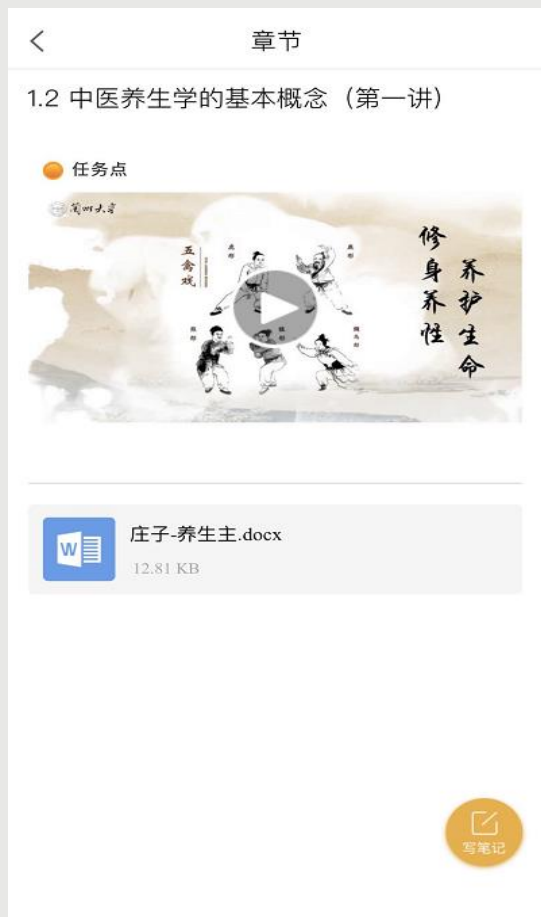


## 发布讨论话题



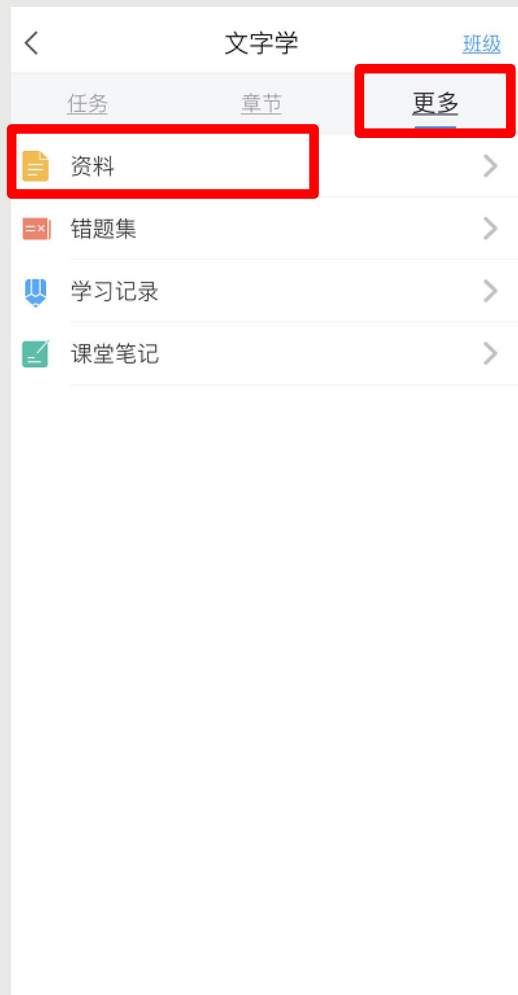
点击【任务】中的【讨论】以后，可以看到课程讨论区，教师和学生均可以发布讨论，有一些教师采用学生提前预习学习内容，上课时间或者约定时间进行主题讨论的形式开展教学

# 查看课程框架内容情况



点击【章节】可以看到课程的全部内容，可以点击进行查看学习，有的老师会设置任务点（需要学生按照顺序或教学安排学习），有的老师全部开放给学生。如果有部分无法打开说明老师进行了隐藏。

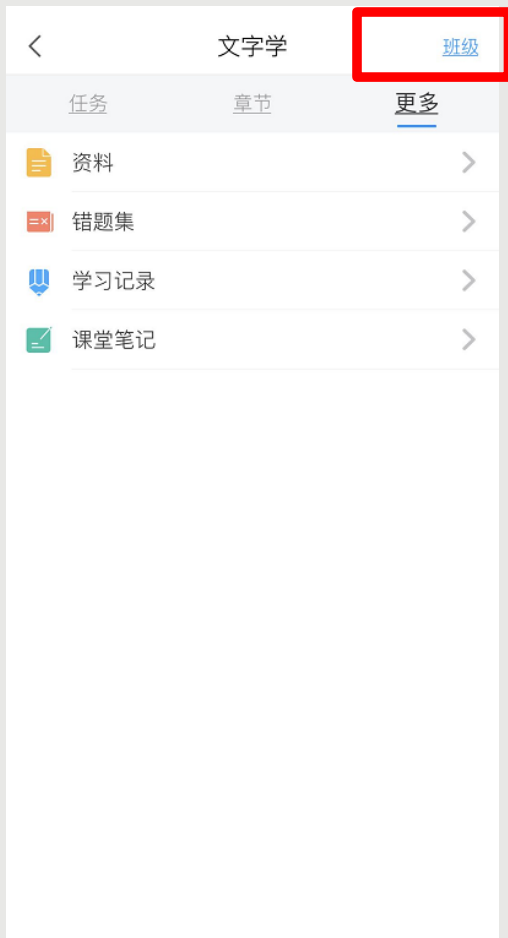
## 查看更多内容（如授课直播视屏的回看）



点击【更多】可以看到【资料】等内容，资料中可以看到老师的直播课堂回放，以及上传的各类音视频、文档资料。

# 查看班级成员、班级群聊、发送信息

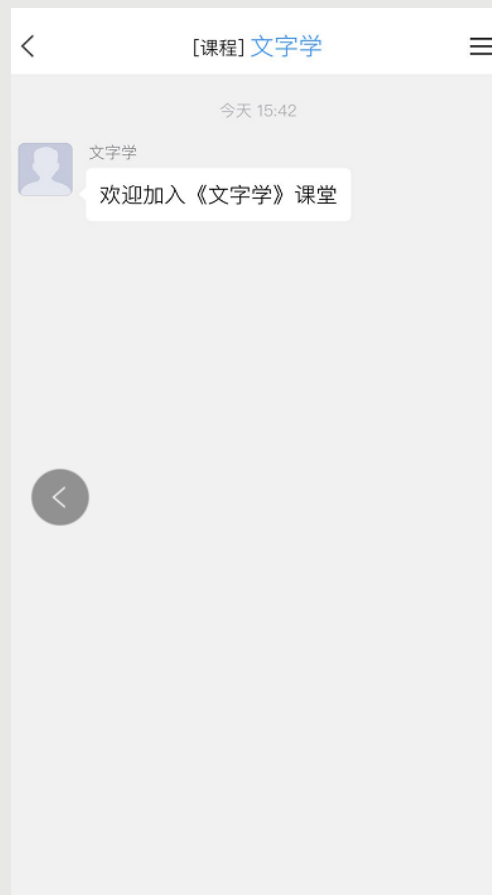
## 查看班级成员



## 查看班级群聊



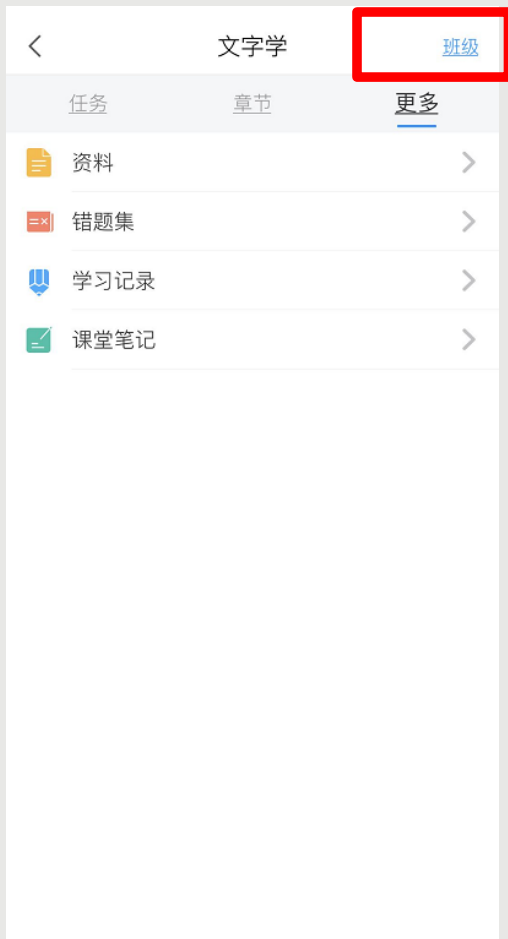
## 查看和参与班级群聊



点击【班级】可以看到所有班级成员，点击【班级群聊】可以加入到班级的群聊中去，类似微信群聊，有的老师在上课时间采用微信群聊的形式进行教学互动。

# 给班级成员发送信息

查看班级成员



点击【班级成员头像】



点击【发消息】



点击【班级】可以看到所有班级成员，点击【班级成员头像】可以向教师或者学生发送消息





# 感谢您的支持!

如有问题可以联系技术人员

侯老师: 15002595210 (技术)

李老师: 13919351175 (教务处)

韩老师: 15002590488 (教务处)

